

Você conhece o Balcão Único?

Santa Catarina já adotou o Balcão Único Estadual e está em pleno funcionamento. Desta forma, não deixe de aproveitar os benefícios, já que os empreendedores catarinenses podem abrir empresas num único ambiente digital.

Com o Balcão Único, quatro procedimentos obrigatórios atualmente são unificados em um só. São eles:

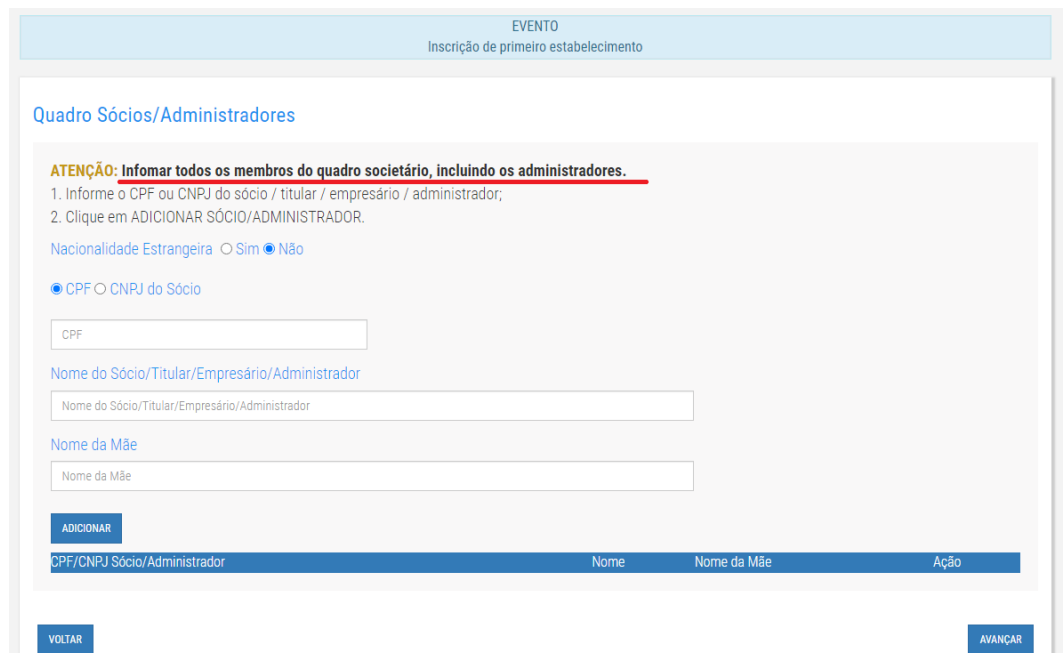
- Viabilidade
- DBE
- Taxas
- Registro na Junta

Desta forma, basta o cidadão preencher um único formulário digital para registrar a empresa e obter o número do Cadastro Nacional de Pessoa Jurídica (CNPJ). O objetivo desta ação é evitar a duplicidade de informações, reduzir erros no preenchimento dos dados e acelerar a abertura de empresas.

Veja o que vai mudar no sistema:

1. Viabilidade

1.1 Optando pela opção Balcão Único, na viabilidade, o usuário deverá informar todos os sócios e administradores da empresa.



The screenshot shows a web form titled "EVENTO" with the subtitle "Inscrição de primeiro estabelecimento". The main section is "Quadro Sócios/Administradores". It includes an attention note: "ATENÇÃO: Informar todos os membros do quadro societário, incluindo os administradores." followed by instructions: "1. Informe o CPF ou CNPJ do sócio / titular / empresário / administrador;" and "2. Clique em ADICIONAR SÓCIO/ADMINISTRADOR." There are radio buttons for "Nacionalidade Estrangeira" (Sim/Não) and "CPF/CNPJ do Sócio" (selected). Input fields are provided for "CPF", "Nome do Sócio/Titular/Empresário/Administrador", and "Nome da Mãe". An "ADICIONAR" button is present. Below is a table with columns: "CPF/CNPJ Sócio/Administrador", "Nome", "Nome da Mãe", and "Ação". At the bottom are "VOLTAR" and "AVANÇAR" buttons.

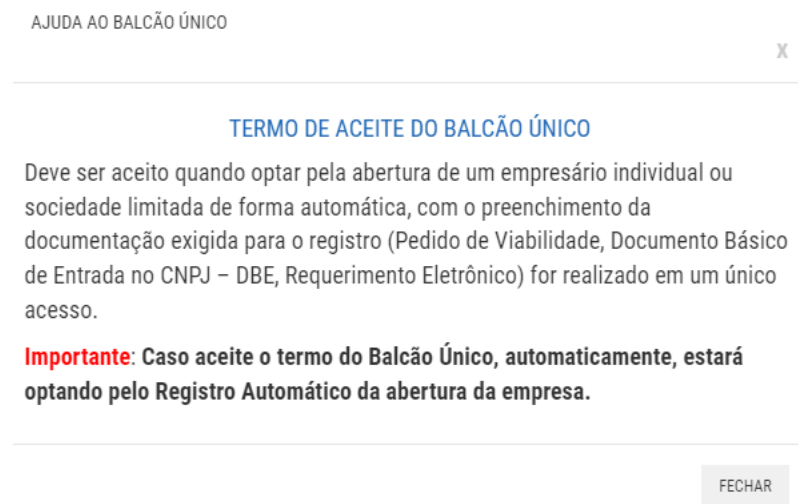
CPF/CNPJ Sócio/Administrador	Nome	Nome da Mãe	Ação
------------------------------	------	-------------	------

1.2 Opção para aceite do processo via Balcão Único

Para fazer a opção pelo Balcão Único, o usuário deve aceitar os termos conforme tela abaixo:

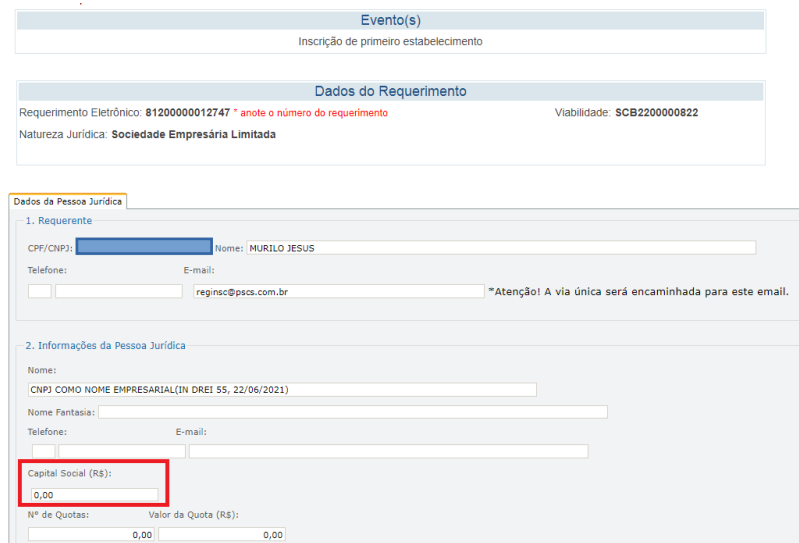


1.3 Na opção “saiba mais” constam informações sobre os casos em que a opção Balcão Único pode ser utilizada.



2. Requerimento Eletrônico

2.1 Capital social, antes buscado no DBE, deverá ser informado diretamente no RE pelo usuário.



2.2 Qualificação dos participantes da empresa, antes buscado do DBE, deverá ser informado diretamente no RE pelo usuário. Além disso, o empreendedor deve selecionar aquele que será o responsável perante o CNPJ.

Situação	Ação	CPF/CNPJ Sócio	Nome	Qualificação	Resp. Cnpj
Novo	Novo		MURILO JESUS	NENHUM	

Qualificação:

ADMINISTRADOR
SÓCIO PESSOA FÍSICA RESIDENTE NO BRASIL
CPF/CNPJ: Nome:

Responsável perante o CNPJ na RFB: ☐ Sim

Nacionalidade:
BRASILEIRA

Tipo de Doc. de Ident.: N° do Doc.:

2.3 Na aba

“documentos gerados” consta a situação da viabilidade, se deferida ou indeferida.

- Se deferida ou dispensada, o sistema libera o botão “gerar DBE”.
- Clicando em “gerar DBE”, e este sendo deferido, o usuário seguirá normalmente para o assinador digital, assinando e enviando o processo.
- **Atenção:** o boleto deve ser pago apenas após a garantia de que o DBE foi gerado com sucesso.

CONCLUSÃO E GERAÇÃO DE DOCUMENTOS Documentos Gerados


Instrumento

Contrato Processo Automático

Demais Documentos

Capa processo Principal
Recibo de Entrega
Boleto de Pagamento
Termo de Dispensa da Viabilidade Locacional

SUA VIABILIDADE FOI DEFERIDA, CLIQUE EM GERAR DBE PARA QUE SEU DBE SEJA GERADO.

 **GERAR DBE**

Para assinar digitalmente o instrumento clique no botão Assinatura Digital.

ASSINATURA DIGITAL

CONCLUSÃO E GERAÇÃO DE DOCUMENTOS Documentos Gerados

Instrumento

Contrato Processo Automático

Demais Documentos

Capa processo Principal
Recibo de Entrega
Boleto de Pagamento
Termo de Dispensa da Viabilidade Locacional

DBE GERADO. ASSINE OS DOCUMENTOS E PAGUE A SUA GUIA PARA DAR ENTRADA NO PROCESSO NO ÓRGÃO DE REGISTRO.

[CONSULTE A SOLICITAÇÃO NA RECEITA FEDERAL UTILIZANDO O NÚMERO DA VIABILIDADE SCB2200000822](#)

Para assinar digitalmente o instrumento clique no botão Assinatura Digital.

ASSINATURA DIGITAL

- Caso a viabilidade ainda esteja em análise pela prefeitura, o DBE somente poderá ser gerado após deferimento e finalização da mesma.

- **Atenção:** o boleto deve ser pago apenas após a garantia de que o DBE foi gerado com sucesso.

reginjucesc.sc.gov.br/TesteHomologacao/requerimentov2/ConfirmacaoBU.aspx?operacao= - Google Chrome

Não seguro | reginjucesc.sc.gov.br/TesteHomologacao/requerimentov2/ConfirmacaoBU.aspx?operacao=

JUCESC
Junta Comercial do Estado de Santa Catarina

Requerimento Eletrônico para
1º REGISTRO - CONSTITUIÇÃO

NOVO REQUERIMENTO AJUDA

CONCLUSÃO E GERAÇÃO DE DOCUMENTOS Documentos Gerados

Instrumento
Contrato Processo Automático

Demais Documentos
Capa processo Principal
Recibo de Entrega
Boleto de Pagamento

Sua Viabilidade está sendo analisada pela prefeitura.
Caso a viabilidade seja deferida pelo município, o DBE será gerado automaticamente pelo sistema.
Caso a viabilidade seja indeferida, preencha nova viabilidade.
Efetue o pagamento do seu boleto apenas após a confirmação da geração do DBE.
Para assinar digitalmente o Instrumento clique no botão Assinatura Digital.

ASSINATURA DIGITAL

CONCLUSÃO E GERAÇÃO DE DOCUMENTOS Documentos Gerados

Instrumento
Contrato Processo Automático

Demais Documentos
Capa processo Principal
Recibo de Entrega
Boleto de Pagamento
Termo de Dispensa da Viabilidade Locacional

DBE GERADO. ASSINE OS DOCUMENTOS E PAGUE A SUA GUIA PARA DAR ENTRADA NO PROCESSO NO ÓRGÃO DE REGISTRO.
[CONSULTE A SOLICITAÇÃO NA RECEITA FEDERAL UTILIZANDO O NÚMERO DA VIABILIDADE SCB2200000822](#)
Para assinar digitalmente o instrumento clique no botão Assinatura Digital.

ASSINATURA DIGITAL

- Caso a viabilidade seja indeferida pela prefeitura, o botão para gerar o DBE não será disponibilizado e o usuário deve fazer nova viabilidade, consequentemente novo RE.
- **Atenção:** nesta situação, o boleto deste requerimento não deve ser pago.
- Nos processos gerados pelo módulo Balcão Único, os requerimentos não podem ser reaproveitados, logo o indeferimento da viabilidade, resultará na invalidação do requerimento.

CONCLUSÃO E GERAÇÃO DE DOCUMENTOS Documentos Gerados

Instrumento
Contrato Processo Automático

Demais Documentos
Capa processo Principal
Recibo de Entrega
Boleto de Pagamento

SUA VIABILIDADE FOI INDEFERIDA, CONSULTE A SITUAÇÃO NA TELA ACOMPANHAMENTO DE VIABILIDADE E FAÇA UMA NOVA VIABILIDADE.